

FReBOOKS

Erstellen einer SWITCH edu-ID

Anleitung für eine Einschreibung in FReBOOKS

A. Allgemeines	1
B. Eine SWITCH edu-ID erstellen	2
C. Bestätigung und Aktivierung der SWITCH edu-ID	3
D. Für die Benutzung von <i>PressReader</i>	3
E. Aktivierung der SWITCH edu-ID für FReBOOKS	4
F. Aktualisierung der persönlichen Angaben in der SWITCH edu-ID	4
G. Login in FReBOOKS	4
H. Begriffe	5

A. Allgemeines

- Für die Benutzung von FReBOOKS ist eine SWITCH edu-ID notwendig.
- Die Kundinnen und Kunden folgender Bibliotheken haben bereits eine SWITCH edu-ID, die für FReBOOKS gültig ist, und müssen sich nicht mehr einschreiben:
 - KUB Freiburg
 - Universität Freiburg + Konservatorium Freiburg
 - PH Freiburg (zuerst KUB kontaktieren, um den Zugriff auf FReBOOKS freizuschalten)
 - HES-SO Freiburg (zuerst KUB kontaktieren, um den Zugriff auf FReBOOKS freizuschalten)
- Ausser dem Zugriff auf FReBOOKS bietet die SWITCH edu-ID auch Zugang zu den über 490 Bibliotheken von Swisscovery (siehe: swisscovery.slsp.ch), inkl. KUB Freiburg über Discovery Freiburg (bcufr.swisscovery.slsp.ch).



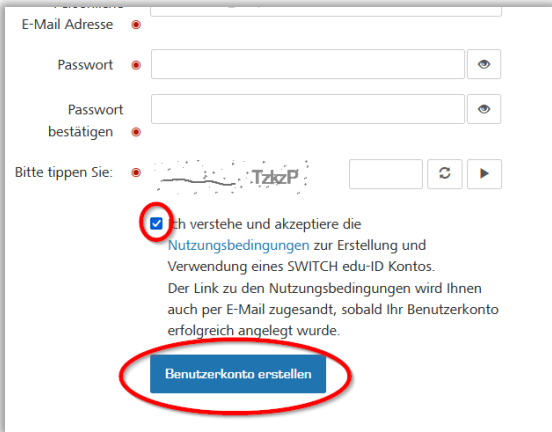
Jede Person muss seine SWITCH edu-ID selbst erstellen, das Bibliothekspersonal kann ihr dabei helfen.

Eröffnung einer SWITCH edu-ID: ca. 10 Minuten Zeitaufwand

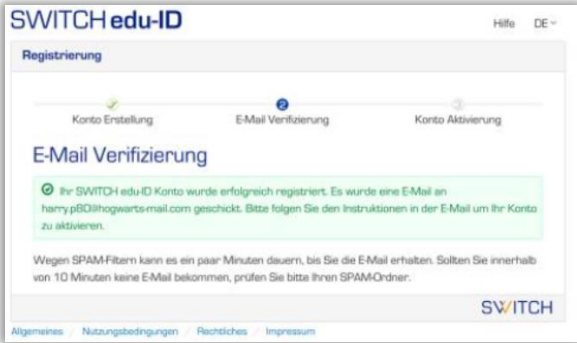

Einschreibebedingungen: **Über eine E-Mail-Adresse verfügen und bei der Einschreibung auf das E-Mail-Konto zugreifen können.**

B. Eine SWITCH edu-ID erstellen

Die Einschreibung erfolgt unter folgendem Link: <https://registration.slsp.ch/?iz=bcufr>

<p>Auf « Registrierung starten » klicken</p>	
<p>Auf « Konto erstellen » klicken</p>	
<ul style="list-style-type: none"> • Die persönlichen Angaben des Kunden eingeben, einige Angaben sind fakultativ. • Es kann nur eine Adresse und eine Telefonnummer eingegeben werden. Wenn eine Mobiltelefonnummer eingegeben wird, muss das Telefon erreichbar sein, da eine Bestätigungs-SMS verschickt wird. • Das Passwort muss mindestens 10 Zeichen aufweisen. • Nach Ausfüllen des Formulars die Nutzungsbedingungen akzeptieren und auf «Benutzerkonto erstellen» klicken. 	

C. Bestätigung und Aktivierung der SWITCH edu-ID

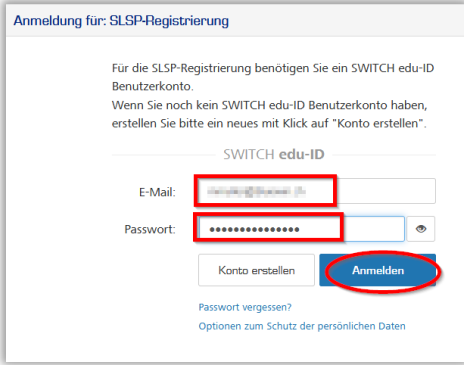
<ul style="list-style-type: none"> Nach der Einrichtung einer SWITCH edu-ID wird eine E-Mail mit einem Link für die Bestätigung verschickt. Die Bestätigung wird auf das persönliche E-Mail-Konto der Kundin / des Kunden verschickt. 	
<p>Nach der Aktivierung der SWITCH edu-ID auf «Weiter zum Dienst SLSP-Registrierung» klicken.</p>	

D. Für die Benutzung von *PressReader*

Hinzufügen der **Kartennummer** in die SWITCH edu-ID auf:

<https://registration.slsp.ch/register/library-card/>

! Für *Freegal Music*, *Onleihe*, *Cantook*, *Overdrive* und *Filmfreund* ist **keine Bibliothekskarte** notwendig!

<p>Die Kundin / der Kunde muss seine Kartennummer selbst eintragen</p> <ul style="list-style-type: none"> Logindaten der SWITCH edu-ID eingeben (E-Mail-Adresse und Passwort) Mit «Anmelden» bestätigen 	
---	--

<ul style="list-style-type: none"> Die Kartennummer eingeben (die 10 Ziffern, die sich unter dem Strichcode befinden) und auf «Hinzufügen» klicken. Auf «Logout» klicken, um das Fenster zu verlassen. 	
--	--

E. Aktivierung der SWITCH edu-ID für FReBOOKS

Nachdem die SWITCH edu-ID eingerichtet und die Kartennummer hinzugefügt worden ist, muss die SWITCH edu-ID noch für die Benutzung von FReBOOKS aktiviert werden:

<p>Eine E-Mail an bcu@fr.ch schreiben mit folgenden Angaben: (Eine Bestätigung wird geschickt werden)</p>	<p>Betreff: Aktivierung FReBOOKS Kartennummer: _____ Name: _____ Vorname: _____</p>
--	--

F. Aktualisierung der persönlichen Angaben in der SWITCH edu-ID

Die persönlichen Angaben können jederzeit auf der Seite der SWITCH edu-ID angepasst werden <http://eduid.ch>

<ul style="list-style-type: none"> Zugriff mit den SWITCH edu-ID-Logindaten und mit Klick auf « Anmelden » Vergessene Passwörter können über « Passwort vergessen » erneuert werden. Datenschutz: Die für Swisscovery zuständige Organisation SLSP erhält nur diejenigen Angaben, die für den Betrieb der Dienstleistung notwendig ist. Somit wird nur eine beschränkte Zahl der SWITCH edu-ID-Daten mit SLSP synchronisiert. Vgl. auch Benutzungsbestimmungen der SWITCH edu-ID. 	
--	--

G. Login in FReBOOKS

Auf www.frebooks.ch gehen und die gewünschte Plattform auswählen.

Beachten Sie die je nach Plattform unterschiedlichen Logins:

Für Freegal Music, Onleihe, Cantook, Overdrive und Filmfreund	
<i>Beutzername</i>	Persönliche E-Mail-Adresse der SWITCH edu-ID
<i>Passwort</i>	Passwort der SWITCH edu-ID

Für PressReader	
<i>Beutzername</i>	Persönliche E-Mail-Adresse der SWITCH edu-ID
<i>Passwort</i>	Kartennummer gefolgt vom Geburtsjahr (z.B. 20002512341967 → Kartennummer: 2000251234; Geburtsjahr: 1967)

H. Begriffe

SWITCH edu-ID	Konto für den Zugang zu verschiedenen Dienstleistungen akademischer Institutionen der Schweiz, u.a. die Plattformen Swisscovery und FReBOOKS. SWITCH ist eine Non-Profit-Organisation, die vom Schweizer Bundesrat und den Universitätskantonen gegründet wurde.
Swisscovery	Rechercheportal von über 490 wissenschaftlichen Bibliotheken der Schweiz.
SLSP	Swiss Library Service Platform. Verwaltet den Swisscovery-Verbund und dessen Plattform Swisscovery.
Discovery Fribourg-Freiburg	Rechercheplattform von Swisscovery, die die Bestände der wissenschaftlichen und Universitätsbibliotheken Freiburgs verzeichnet (ausgenommen PH und HES-SO).